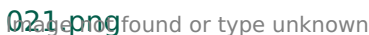


Банк деректемелерін қосу


1. Жоғарғы мәзір жолағында атыңыздың жанындағы үшбұрышты басыңыз:

020.png found or type unknown


2. Ашылмалы тізімде **Бейін (Профиль)** түймесін басыңыз:

021.png found or type unknown


3. Ашылған терезеде сол жақ панельде **Қатысушының параметрлері** түймесін басыңыз:

022.png found or type unknown


4. Ашылған терезеде «**Банк деректемелерін қосу**» түймесін басыңыз:

023.png found or type unknown

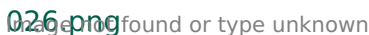
5. Толтырылатын пішіні бар терезе ашылады:

024.png found or type unknown

6. Ашылмалы тізімнен **Банкті таңдау** өрісінде қажетті опцияны таңдаңыз:

025.png found or type unknown

7. **ІІК** және **КВЕ** өрістеріне деректеріңізді енгізіңіз:

026.png found or type unknown

8. **Шот түрі** өрісінде ашылмалы тізімнен қажетті опцияны таңдаңыз:

027.png

Image not found or type unknown

9. **Құру** түймесін басыңыз:

028.png

Image not found or type unknown

10. Деректемелер сәтті қосылды:

029.png

Image not found or type unknown

Revision #1

Created 12 May 2022 04:20:17 by Меруерт

Updated 12 May 2022 04:50:33 by Меруерт